SYSTEM ZUBEHÖR

	Typ	Code
	Verteiler Kit 2 Wege DDVI 16 bis 16 kW	K 70 A 056 Z
	Verteiler Kit 3 Wege DTVP bis 28 kW	K 70 A 061 Z
	Infrarot-Fernbedienung fur Wandgeräte	K 70 D 041 Z
	Infrarot-Fernbedienung fur Kassettengeräte und Konsolen-/Unterdeckengeräte	K 70 D 038 Z
	Infrarot-Fernbedienung fur Unterdeckengeräte	K 70 D 040 Z
	Infrarot-Fernbedienung standard	K 70 D 039 Z
	Easy-Kabelfernbedienung	K 70 D 042 Z
	Kabelfernbedienung standard	K 70 D 036 Z
	Wöchentliche Programmsteuerung	K 70 D 046 Z

ZUBEHÖR

Typ		Modell	Code
Aktivkohlefilter		KPAFP 125 - 165 - 185 R	397021907
Plenum mit rundem Ausblas	2 Manschetten	DSAFP 125 - 165 R	K 70 M 009 T
Ø 200 mm	3 Manschetten	DSAFP 185 R	K 70 M 010 T

KÄLTEMITTELLEITUNGEN
LÄNGEN UND HÖHENUNTERSCHIEDE

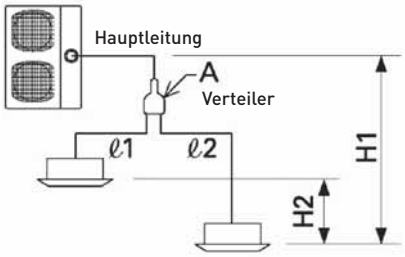

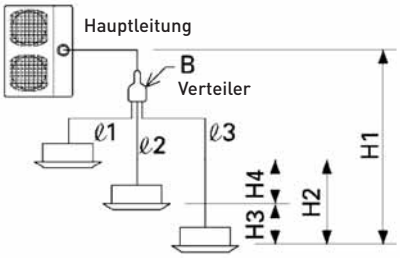

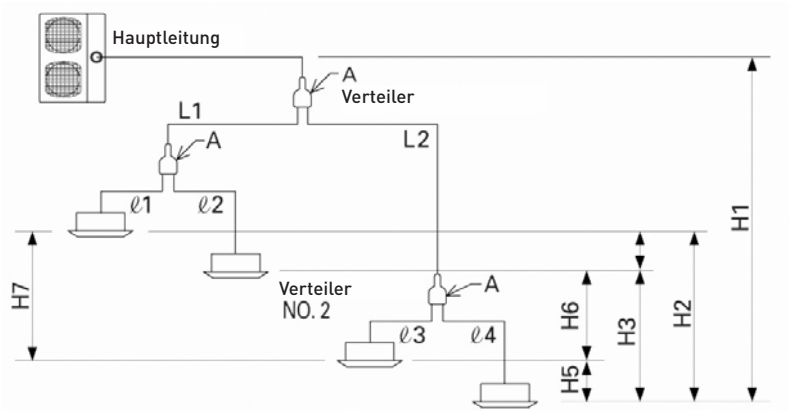

Beschreibung	Bi	Tri	Quadro (2x2)	Länge (m)
Länge der Leitungen zw. der Außeneinheit und der entfernteste Inneneinheit	L+l1 L+l2	L+l1, L+l2 L+l3	L+L1+l1, L+L1+l2 L+L2+l3, L+L2+l4	50
Länge der Leitungen nach dem erste Verteiler	l1,l2	l1,l2,l3	L1+l1, L1+l2 L2+l3, L2+l4	15
Unterschied zw. der Länge maxi. und mini. der Leitungen nach dem erste Verteiler	l1>l2 l1-l2	l1>l2>l3 l1-l2, l1-l3 l2-l3	Max: L2+l4 Min: L1+l1 (L2+l4)-(L1+l1)	10
Max. Unterschied zw. der Länge der Leitungen und dem erste Verteiler	-	-	L2>L1 L2-L1	10
Max. Unterschied zw. der Länge der Leitungen und dem zweite Verteiler	-	-	l2>l1 l4>l3 l2-l1 l4-l3	10
Max. Höhenunterschied zw. Außen und Inneneinheit wenn die Außeneinheit höher ist	H1			30
Max. Höhenunterschied zw. Außen und Inneneinheit wenn die Außeneinheit niedriger ist	H1			15
Max. Höhenunterschied zw. Inneneinheiten	H2	H2, H3, H4		0,5

KÄLTEANSCHLÜSSE DER INNENEINHEIT

Inneneinheit		12	16	18	25	36	48
Aüssigkeitsleitung	mm(inch")	6,35 (1/4")	6,35 (1/4")	6,35 (1/4")	9,52 (3/8")	9,52 (3/8")	9,52 (3/8")
Saugleitung	mm(inch")	12,7 (1/2")	12,7 (1/2")	12,7 (1/2")	15,88 (5/8")	15,88 (5/8")	15,88 (5/8")